

## Системные требования и установка программы СКАУТ-Трекер

СКАУТ-Трекер работает под управлением операционной системы **Android**.

Поддерживаемая версия ОС - **4.0.x или более поздняя**.

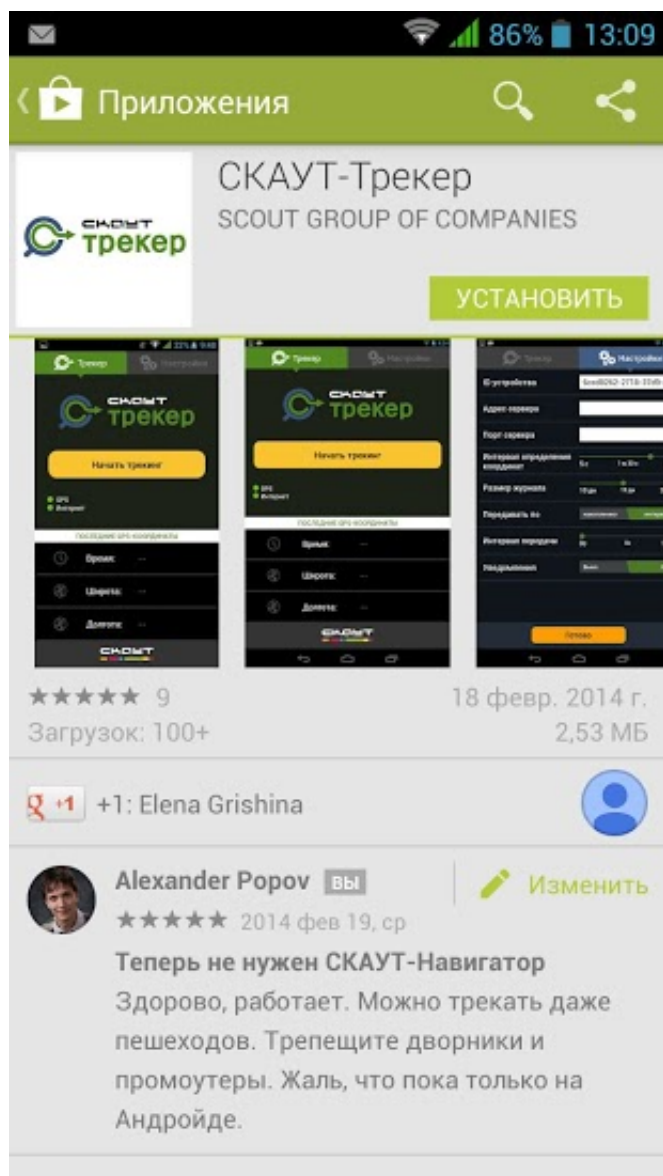
Должна быть установлена последняя версия приложения Сервисы Google Play (gapps). Для проверки убедитесь, что приложение Карты Google обновлено до актуальной версии. Если установлена не последняя версия сервиса, то при запуске Карт Google будет предпринята попытка обновить Сервисы Google Play.

Список устройств, участвовавших в тестировании приложения СКАУТ-Трекер>>

Смартфон должен быть оснащен модулем GPS.

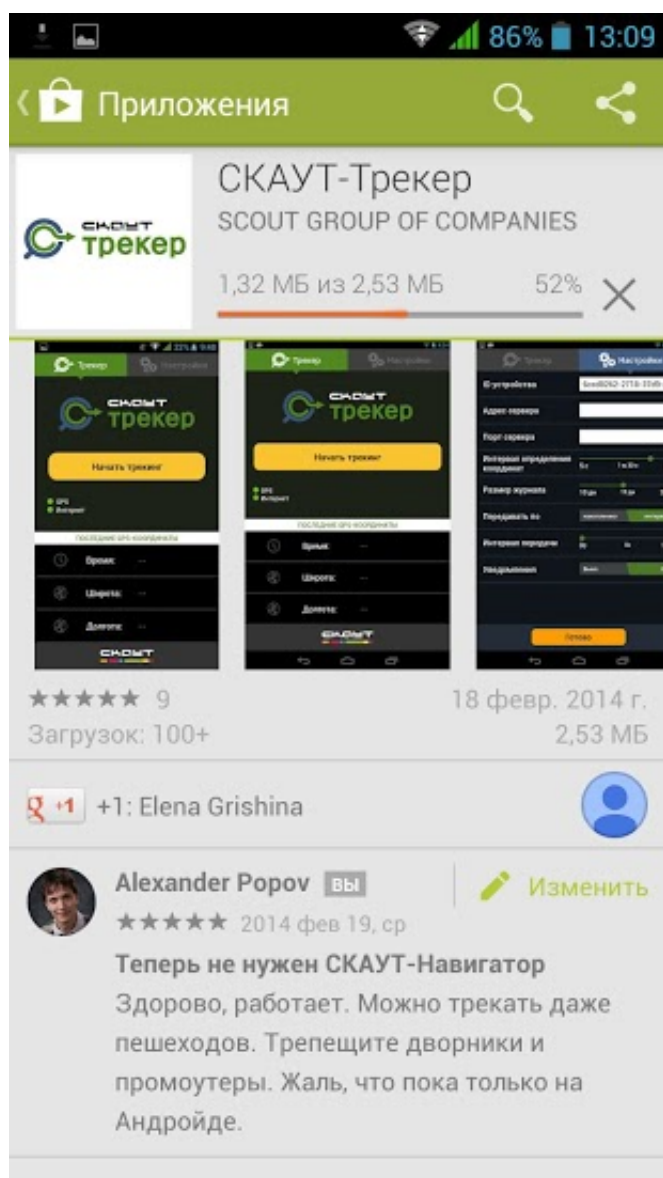
В телефоне должна быть доступна и настроена передача данных через internet.

Установка может быть произведена из магазина приложений Google Play – перейдя со своего устройства (или из браузера, авторизовавшись под своей учетной записью google и привязав к аккаунту устройство) в магазин Google Play найдите приложение СКАУТ-Трекер. Либо перейти по прямой ссылке: <https://play.google.com/store/apps/details?id=com.gcscout.trackerdemo>

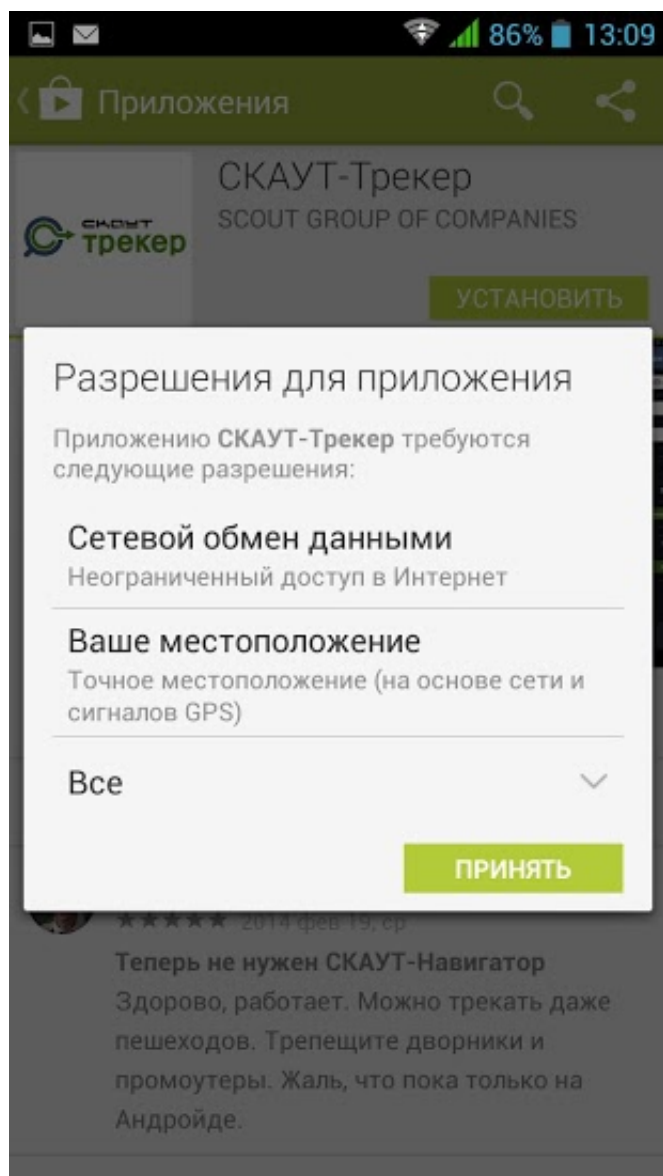


После чего произведите установку, нажав кнопку **Установить**.

Произойдет загрузка приложения (обратите внимание, что размер дистрибутива около 2,5 МБ - для загрузки рекомендуется использовать Wi-Fi соединение)



После чего следует согласиться с предоставлением приложению запрашиваемых прав.



После установки приложения СКАУТ-Трекер будет произведен запуск этого приложения. Обратите внимание, что требуется добавить приложение в список разрешенных во всех программах, которые могут блокировать его работу (task killer, брандмауэр и пр.).



(с) ГК "СКАУТ"

Для дальнейшей работы с приложением следует произвести настройку трекера и добавить его на сервер системы мониторинга (СКАУТ-Сервер или СКАУТ-Ядро).

[К оглавлению](#) [Далее>>](#)